



# Gelijktijdige Europese, federale en regionale verkiezingen van 9 juni 2024

## GH\_Gebruikershandleiding

---

# MA1G

Module voor de ingave en validatie van  
handtekeningen van kiezers die een lijst  
ondersteunen door de gemeenten

Doelgroep: IBZ & Gemeenten

ibz

Directie van de verkiezingen

<https://verkiezingen.fgov.be/homepage>

NL - Versie

## Inhoudsopgave

<b>1</b>	<b>INTRODUCTIE</b>	<b>3</b>
<b>2</b>	<b>LEXICON</b>	<b>4</b>
<b>3</b>	<b>INGAVE EN VALIDATIE VAN KIEZERS DIE EEN LIJST ONDERSTEUNEN – EUROPESE, FEDERALE EN REGIONALE VERKIEZINGEN</b>	<b>5</b>
3.1	STAP 1: IDENTIFICATIE VIA EID	5
3.1.1	TOEGANG EN AUTHORISATIE	5
3.1.2	IDENTIFICATIE VIA EID	5
3.2	STAP 2: VERBINDING MET DE MODULE	6
3.3	STAP 3: INGAVE VAN DE PAKKETTEN	7
3.3.1	TOEVOEGEN VAN EEN NIEUW PAKKET	7
3.3.2	TOEVOEGEN VAN EEN NIEUWE ONDERTEKENAAR	9
3.3.3	BETEKENIS VAN DE FOUTMELDINGEN	11
3.3.4	BEHEER VAN HET TABBLAD 'PAKKET' EN 'ONDERTEKENAARS'	12
3.4	STAP 4: ONDERTEKENING VAN DE PAKKETTEN	13

## **1 INTRODUCTIE**

**De gelijktijdige Europese, federale en regionale verkiezingen vinden plaats op 9 juni 2024.**

Om de taak van de lijstindieners, de voorzitters van het hoofdbureau van de kieskring en ook de gemeentelijke medewerkers te vergemakkelijken, stelt de FOD Binnenlandse Zaken een online applicatie ter beschikking die de ingave van een lijst, de goedkeuring van de kandidaten, de verzameling, het beheer en de validatie van de ondersteunende handtekeningen (aftredende raadsleden of kiezers), en eveneens de afronding en overdracht van de voordrachtsaktes toelaat.

Om een kandidatenlijst te kunnen voordragen is het verplicht om een minimumaantal handtekeningen te verzamelen van aftredende raadsleden of kiezers uit de kieskring. Het aantal vereiste handtekeningen varieert in functie van de verkiezing en de kieskring.

Een lijstindieners heeft de mogelijkheid om een formulier te downloaden en af te drukken bestemd voor de ondertekenende kiezers. Eenmaal ingevuld, moeten die formulieren ingediend worden in de gemeente van de betreffende kiezer, om geregistreerd en gevalideerd te worden door de verantwoordelijke persoon van het gemeentebestuur.

Dit digitale invoersysteem laat het gemeentebestuur toe om de handtekeningen van de kiezers in te geven en te valideren, krachtens de huidige wetgeving.

Deze handleiding legt de procedure uit voor ingave en validatie van de handtekeningen van de kiezers die een lijst ondersteunen door de gemeenten.


## 2 LEXICON

Begrip	Definitie
<b>Kieskring</b>	Geografische zone die een kiesgebied afbakt binnen een land en/of een regio. De opsplitsing in kieskringen verschilt tussen de te vernieuwen parlementen.
<b>Lijst</b>	Verzameling van kandidaten die een politieke groep vormen en die zich samen voorstellen met het oog op een stem.
<b>Europese verkiezingen</b>	Deze verkiezingen worden elke 5 jaar georganiseerd. Ze hebben als doel om Europese afgevaardigden te verkiezen die de Belgische vertegenwoordigers zullen zijn in het Europese Parlement.
<b>Federale verkiezingen</b>	Ook wel “parlementsverkiezingen” genoemd, deze verkiezingen worden elke 5 jaar georganiseerd. Ze hebben als doel om vertegenwoordigers te verkiezen die de Kamer van volksvertegenwoordigers samenstellen.
<b>Gewest en gemeenschapsverkiezingen</b>	Deze verkiezingen worden elke 5 jaar georganiseerd om de vertegenwoordigers te verkiezen van de regionale parlementen (Brussel, Vlaanderen en Wallonië) en van het parlement van de Duitstalige gemeenschap.
<b>Voornaam/Geboortenaam</b>	De officiële naam stelt de benaming van een persoon voor zoals opgenomen in het Rijksregister van de natuurlijke personen.
<b>Ondersteunende handtekening</b>	Met de ondersteunende handtekening worden zowel de ondersteunende handtekeningen van de aftredende raadsleden bedoeld, als die van de kiezers die een lijst ondersteunen. Er is een minimum aantal geldige handtekeningen vereist om een lijst te kunnen voordragen.
<b>Pakket</b>	Verzameling van papieren formulieren waarop kiezers uit de kieskring hun handtekening hebben geplaatst ter ondersteuning van een kandidatenlijst, ingediend bij de gemeente door een vertegenwoordiger van een kandidatenlijst.
<b>MA3X</b>	Module ter beschikking gesteld van de gemeenten om o.a. de contactgegevens, stembureaus en telbureaus in te geven.
<b>RR nummer</b>	Rijksregisternummer

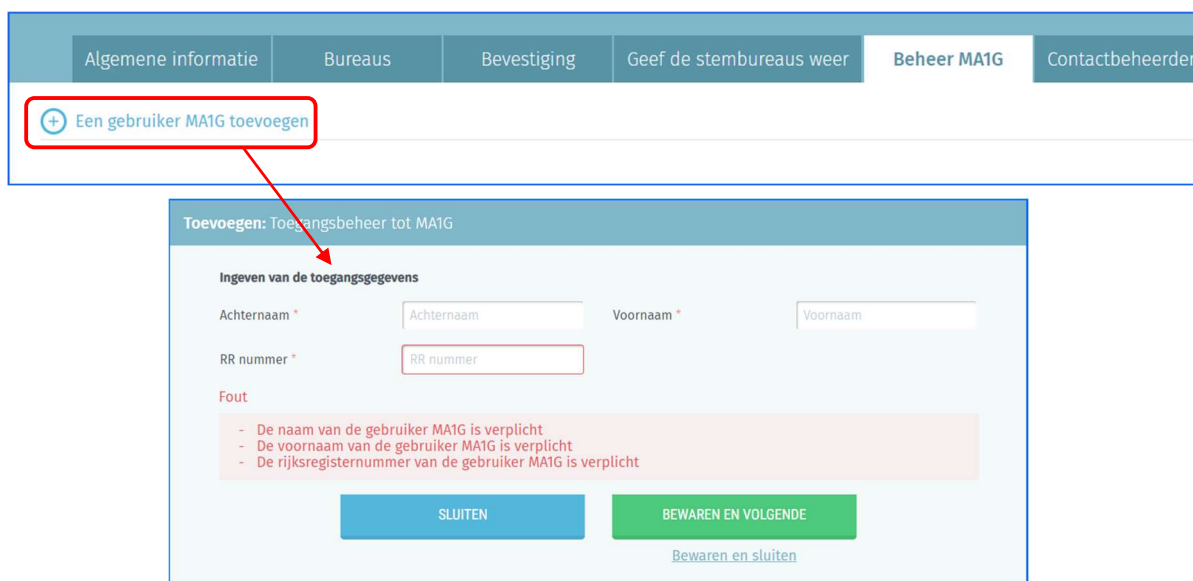
### 3 INGAVE EN VALIDATIE VAN KIEZERS DIE EEN LIJST ONDERSTEUNEN – EUROPESE, FEDERALE EN REGIONALE VERKIEZINGEN

#### 3.1 STAP 1: IDENTIFICATIE VIA EID

##### 3.1.1 TOEGANG EN AUTHORISATIE

 **Opgelet:** Om toegang te krijgen tot de module voor het valideren van handtekeningen (MA1G) als gebruiker van een gemeente, moet die gebruiker eerst worden aangemaakt in de module voor het contactenbeheer (MA3X) door de contactbeheerder van de gemeente in MARTINE.

##### MA3X SCHERMEN:



The screenshot shows the MA3X interface with tabs: Algemene informatie, Bureaus, Bevestiging, Geef de stembureaus weer, **Beheer MA1G**, and Contactbeheerder. A red box highlights the button 'Een gebruiker MA1G toevoegen'. A red arrow points from this button to a modal titled 'Toevoegen: Toegangsbeheer tot MA1G'. The modal contains a form for 'Ingeven van de toegangsgegevens' with fields for 'Achternaam \*', 'Voornaam \*', and 'RR nummer \*'. Below the form, a red error message states: 'Fout' followed by three bullet points: '- De naam van de gebruiker MA1G is verplicht', '- De voornaam van de gebruiker MA1G is verplicht', and '- De rijksregisternummer van de gebruiker MA1G is verplicht'. At the bottom of the modal are buttons for 'SLUITEN' and 'BEWAREN EN VOLGENDE', with a link 'Bewaren en sluiten' below the latter.

##### 3.1.2 IDENTIFICATIE VIA EID



De toegang tot de module voor het valideren van handtekeningen (MA1G) is enkel mogelijk door een identificatie via de elektronische identiteitskaart (eID) en de invoer van de bijbehorende pincode.

Om gebruik te maken van de beveiligde identificatie via eID zal u het volgende nodig hebben:

- ✓ Een vaste pc of laptop
- ✓ Een internetverbinding
- ✓ De eID software
- ✓ Een elektronische kaartlezer
- ✓ Uw elektronische identiteitskaart (eID) en persoonlijke pincode
- ✓ De activatie van de certificaten op de elektronische identiteitskaart

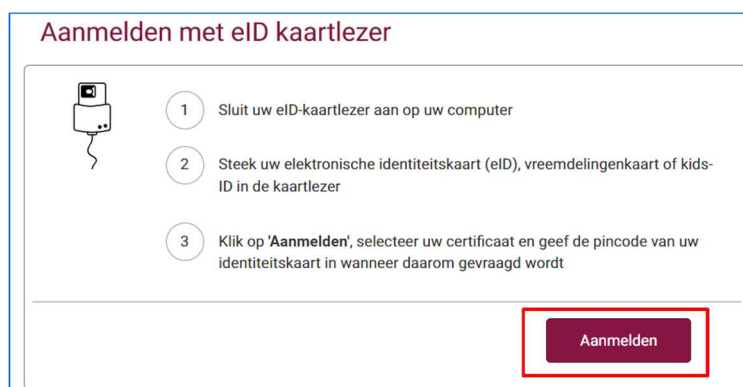
### 3.2 STAP 2: VERBINDING MET DE MODULE

De online toegang tot de module voor het valideren van handtekeningen is mogelijk via de URL die werd meegedeeld door IBZ – Directie van de verkiezingen. Door de link te selecteren, zal u omgeleid worden naar een inlogpagina waar u uw akkoord zal moeten geven met de verwerkingsvoorwaarden van uw persoonsgegevens en klikken op het CSAM logo.



#### CSAM SCHERM:

Rond vervolgens de **aanmeld-/authenticatieprocedure** met uw elektronische identiteitskaart af.



Na afronding van het authenticatieproces krijgt u toegang tot de module voor het valideren van handtekeningen.

### 3.3 STAP 3: INGAVE VAN DE PAKKETTEN

#### 3.3.1 TOEVOEGEN VAN EEN NIEUW PAKKET

Na afronding van het **aanmeld-/authenticatie**proces krijgt u toegang tot het eerste scherm waarop u kan starten met het ingeven van een nieuw pakket handtekeningen dat u van een vertegenwoordiger van een kandidatenlijst ontvangen heeft.

Selecteer de knop '**Nieuw pakket**' om een nieuw pakket met handtekeningen aan te maken.




Er komt een pop-up venster tevoorschijn waar u kan selecteren voor welk type verkiezing u een pakket wil ingeven.



Eenmaal u een type verkiezing heeft geselecteerd komt er een pop-up venster tevoorschijn met aanvullende gegevens, die variëren afhankelijk van welk type verkiezing u geselecteerd heeft.

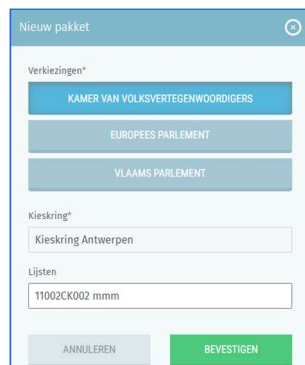
De kieskring waarop de indiening betrekking heeft wordt automatisch weergegeven in functie van uw gemeente. Dit gegeven kan niet gewijzigd worden. In het drop down menu '**Lijsten**' selecteert u de naam van de lijst in kwestie, indien aanwezig.

 Aan elke lijst uit het drop-down menu werd een unieke identificatiecode toegewezen. Deze unieke identificatiecode staat ook op elk ondertekend ondersteuningsdocument. Op die manier kan u zeker zijn dat u het pakket handtekeningen aan de juiste kandidatenlijst koppelt.

Indien de naam van de lijst en de bijhorende identificatiecode niet in de drop-down lijst staan, betekent dit dat de lijst nog niet werd aangemaakt in MARTINE.

Selecteer in dat geval de optie '**Lijst niet gekend in Martine**'.

Eenmaal geselecteerd, moet de keuze gevalideerd worden door de knop **'BEVESTIGEN'**. De knop **'ANNULEREN'** sluit het pop-up venster zonder de gegevens op te slaan.



Na het bevestigen in het vorige scherm wordt een nieuw scherm weergegeven waar naast het geven van een titel aan het pakket ook de gegevens van de indiener ervan moeten ingegeven worden. De titel is een vrij tekstveld dat wordt beheerd door de gemeente, wat toelaat om de pakketten te identificeren. Het staat elke gemeente vrij om te kiezen wat ze met het beheer van dat tekstveld doen.

Het veld **'Letterwoord'** wordt automatisch ingevuld in functie van de lijst die werd gekozen in het pop-up venster. Indien u **'Lijst niet gekend in Martine'** heeft gekozen zal het veld leeg blijven en zal u zelf het letterwoord van de lijst moeten ingeven.

De ingave moet gevalideerd worden met de knop **'BEWAREN'**. De knop **'ANNULEREN'** sluit het pop-up venster zonder de gegevens op te slaan.



De applicatie zal vervolgens het tabblad **'Ondertekenaars'** weergeven waar u verder de ingave van de ondertekenaars zal kunnen ingeven. Indien u het tabblad **'Pakket'** selecteert, zal u daar de gegevens terugvinden die eerder werden ingegeven samen met de datum en tijd van aanmaak van het pakket.



Europeese, federale en regionale verkiezingen van 9 juni 2024

TERUG Letterwoord : mmm Titel van het pakket : Lijst mmm 1  
IBZCKC1002002 - Gemeente : Antwerpen

Pakket Ondertekenaars

Letterwoord \* mmm Titel van het pakket Lijst mmm 1

Gegevens van de indiener van het pakket handtekeningen

Achternaam \* Janssen Voornamen \* Jan

RR nummer \* 71020429622 Datum en tijd van aanmaak 29/01/2024 11:45

BEWAREN ONDERTEKENEN

### 3.3.2 TOEVOEGEN VAN EEN NIEUWE ONDERTEKENAAR

Om over te gaan tot de ingave van een nieuwe ondertekenaar, selecteert u de knop '+ Nieuwe ondertekenaar' in het tabblad 'Ondertekenaars'.

Europeese, federale en regionale verkiezingen van 9 juni 2024

TERUG Letterwoord : mmm Titel van het pakket : Lijst mmm 1  
IBZCKC1002002 - Gemeente : Antwerpen

Pakket Ondertekenaars

+ Nieuwe ondertekenaar

Er heeft nog niemand ondertekend op dit moment.

Er komt een pop-up scherm tevoorschijn waar 4 verschillende knoppen te vinden zijn: 'SLUITEN', 'BEWAREN EN VERDERGAAN', 'WEIGEREN EN VOLGENDE' en 'BEWAREN EN SLUITEN'.

Toevoegen van een ondertekenaar

RR nummer

Achternaam Voornamen

Adres Straat en nummer

Postcode en entiteit

SLUITEN BEWAREN EN VERDER GAAN

WEIGEREN EN VOLGENDE

[Bewaren en sluiten](#)

- Met de knop 'SLUITEN' sluit u het pop-up venster zonder de gegevens op te slaan en gaat u terug naar het tabblad 'Ondertekenaars'.
- Met de knop 'BEWAREN EN VERDERGAAN' valideert u de gegevens op het scherm en start u met een nieuwe ingave.
- Met de knop 'WEIGEREN EN VOLGENDE' verwijdert u de gegevens op het scherm en start u met een nieuwe ingave.
- Met de knop 'BEWAREN EN SLUITEN' valideert u de gegevens op het scherm en gaat u terug naar het tabblad 'Ondertekenaars'.

- Het enige veld dat u moet invullen is het rijksregisternummer van de kiezer zoals vermeld op het ondersteuningsdocument.

Toevoegen van een ondertekenaar

RR nummer  
RR nummer

Achternaam Voornamen  
Achternaam Voornamen

Adres Straat en nummer  
Postcode en entiteit

SLUITEN BEWAREN EN VERDER GAAN  
WEIGEREN EN VOLGENDE

[Bewaren en sluiten](#)

Na ingave van het rijksregisternummer zal de toepassing automatisch de persoonsgegevens van de ondertekenaar weergeven (naam, voornaam, adres en de handtekening zoals gekend bij het Rijksregister).

Toevoegen van een ondertekenaar

RR nummer  
22031524777

Achternaam Voornamen  
De Wit Fernandus

Adres Turnhoutsebaan, 131/1  
2140 Antwerpen

De Wit

SLUITEN BEWAREN EN VERDERGAAN  
WEIGEREN EN VOLGENDE

[Bewaren en sluiten](#)

U controleert/vergelijkt dus best de gegevens op het scherm met diegene die werden ingevuld op het door de burger/kiezer ondertekende ondersteuningsformulier (Ondersteunde lijst, naam, voornaam, adres en handtekening). Op basis van deze verificatie zal het gemeentebestuur de ondersteuningsverklaring al dan niet goedkeuren. Indien alles overeenstemt, kan u valideren door de knop **'BEWAREN EN VERDERGAAN'** of **'BEWAREN EN SLUITEN'** selecteren.



#### **BELANGRIJK**

Wanneer u een ondersteuningspakket ingeeft is het aangewezen om de ingave in één dag uit te voeren en dus niet te spreiden over meerdere dagen. Indien het voor u niet mogelijk is om de ingaven van éénzelfde pakket in één dag uit te voeren, verdeel dan het pakket in meerdere pakketten. Dit heeft geen enkele impact op de verwerking van de ondersteunende handtekeningen.

### 3.3.3 BETEKENIS VAN DE FOUTMELDINGEN

De toepassing voert controles uit in verbinding met het rijksregister. Indien er een probleem wordt vastgesteld, zal er een foutmelding met de mogelijke uitleg ervan worden weergegeven in het pop-up venster.

**De volgende foutmeldingen kunnen worden weergegeven:**

- Het ingegeven rijksregisternummer is niet geldig

**Toevoegen van een ondertekenaar**

RR nummer  
65042727419

Achternaam Voornamen  
Achternaam Voornamen

Adres Straat en nummer  
Postcode en entiteit

**Fout**

- Het Rijksregisternummer van de ondertekenaar is niet geldig.

SLUITEN BEWAREN EN VERDER GAAN  
WEIGEREN EN VOLGENDE  
[Bewaren en sluiten](#)

- De burger heeft de lijst in kwestie al ondersteund

**Fout**

- De ondertekenaar is al ingegeven voor deze lijst.

**Fouten beginnende met 'Fout TX25' komen vanuit het Rijksregister. Deze worden aangevuld met een de mogelijke reden, waarvan er hieronder enkele voorbeelden worden weergegeven (niet-exhaustieve lijst):**

- Het ingevulde rijksregisternummer is niet gekend bij het Rijksregister

**Fout**

- Fout TX25 Dossier niet gevonden (File not found)

- De burger is niet (meer) gedomicilieerd in uw gemeente. Tussen haakjes wordt de huidige domiciliiegemeente van de betreffende burger weergegeven

**Fout**

- Fout TX25 U bent niet de beheerder van dit dossier (Eghezée)

- De burger is minderjarig. Tussen haakjes wordt de geboortedatum van de betreffende burger weergegeven. Uitzondering: kiezers vanaf 16 jaar mogen een lijst voor het Europees Parlement ondersteunen.

**Fout**

- Fout TX25 Deze persoon heeft niet de vereiste leeftijd (20120711)

In het geval van een fout kunt u ofwel voor **‘WEIGEREN EN VOLGENDE’**, ofwel voor **‘SLUITEN’** kiezen. De applicatie zal in dit geval de gegevens weigeren op te slaan, zelfs indien u voor **‘BEWAREN EN VERDERGAAN’** of **‘BEWAREN EN SLUITEN’** kiest.

### 3.3.4 BEHEER VAN HET TABBLAD ‘PAKKET’ EN ‘ONDERTEKENAARS’

Indien u het pop-up scherm sluit, zal de toepassing alle ingegeven kiezers weergeven.

Status	ID	Naam	Lijst	MA1G
IN VERWERKING	22031524777	De Wit Fernandus	MA1G	
IN VERWERKING	44120535617	Beirlant Héliène	MA1G	
IN VERWERKING	41111015201	Verhulst Ida	MA1G	
IN VERWERKING	49102102952	Van Asch Ivo	MA1G	
IN VERWERKING	85091236259	Aamri Laila	MA1G	
IN VERWERKING	25120327055	Wuyts Maria	MA1G	
IN VERWERKING	61092948883	Ceulemans Martine	MA1G	

Indien u voor de knop **‘TERUG’** kiest zal het scherm de verschillende eerder aangemaakte pakketten weergeven.

Status	Naam	ID	Datum
IN VERWERKING	mmm - Lijst mmm 1	IBZCKC11002 002 (11)	29/01/2024 11:45
IN VERWERKING	ABC - Lijst ABC 1	IBZCKC11002 00033 (0)	29/01/2024 12:03
IN VERWERKING	ABC - Lijst ABC 2	IBZCKC11002 00034 (0)	29/01/2024 12:04
IN VERWERKING	XYZ - Lijst XYZ 1	IBZVLC11002 00035 (0)	29/01/2024 12:05

In het eerste vakje wordt de status **‘IN VERWERKING’** of **‘ONDERTEKEND’** weergegeven voor elk pakket handtekeningen.

IN VERWERKING	eee - eee	IBZEUL12025 001 (7) <input checked="" type="checkbox"/>	27/09/2023 11:48	
ONDERTEKEND	LIJST ABC - Lijst ABC	IBZCKC11002 00008 (1) <input type="checkbox"/>	27/09/2023 12:21	

### 3.4 **STAP 4: ONDERTEKENING VAN DE PAKKETTEN**

Om de pakketten handtekeningen te ondertekenen, klikt u op de knop ‘**ONDERTEKENEN**’.

ibz

Europese, federale en regionale verkiezingen van 9 juni 2024

TERUG

Letterwoord : mmm Titel van het pakket : Lijst mmm 1

IBZCKC11002002 - Gemeente : Antwerpen

Pakket

Ondertekenaars

Letterwoord \*

mmm

Titel van het pakket

Lijst mmm 1

Gegevens van de indiener van het pakket handtekeningen

Achternaam \*

janssen

Voornamen \*

jan

RR nummer \*

71020429622

Datum en tijd van aanmaak

29/01/2024 11:45

BEWAREN

ONDERTEKENEN

U kan vervolgens op ‘**VOORBEELD**’ klikken om het rapport te downloaden en de inhoud ervan te consulteren.

Aanmaak voordrachtsakte

SLUITEN

BEWAREN

VOORBEELD

ONDERTEKEN

ibz

27/09/2023 12:24

1 / 1

Gemeente

Turnhout

VERKIEZING VAN DE KAMER VAN VOLKSVERTEGENWOORDIGERS VAN 9 juni 2024

Ontvangstbewijs van de certificering door een gemeente van de handgeschreven handtekening van de kiezer

Batch identificatienummer: IBZCKC11002 00008

Letterwoord	LIJST ABC
Benaming van de batch	Lijst ABC
Voordracht identificatienummer	
Naam van de indiener	Vervoort
Voornaam van de indiener	Roger
Rijksregisternummer van de indien	55022144693
Tijdstempel	27/09/2023 - 12:21

Samenstelling van de batch (1)

Naam van de ondertekenende kiezer

Voornaam

Klik op ‘**ONDERTEKEN**’ om verder te gaan met de validatieprocedure.

Aanmaak voordrachtsakte

SLUITEN

BEWAREN

VOORBEELD

ONDERTEKEN

Eenmaal u de homepage van de FOD BOSA opent, klikt u op **'IK WIL ONDERTEKENEN'** en werkt u de handtekenprocedure af door de pincode van uw eID-kaart in te vullen.

ibz

31/01/2024 14:45

1 / 1

Gemeente

Antwerpen

VERKIEZING VAN DE KAMER VAN VOLKSVERTEGENWOORDIGERS VAN 9 juni 2024

Ontvangstbewijs van de certificering door een gemeente van de handgeschreven handtekening van de kiezer

Batch identificatienummer: IBZCKC11002 00032

Letterwoord	mmm
Benaming van de batch	Lijst mmm 1
Voordracht identificatienummer	IBZCKC11002 002
Naam van de indiener	Janssen
Voornaam van de indiener	Jan
Rijksregisternummer van de indien	71020429622
Tijdstempel	29/01/2024 - 11:45

Samenstelling van de batch (11)

22031524777	De Wilt	Voornaam	Fernandus
91043054410	Barthelemy	Voornaam	Valerie
41111015201	Verhulst	Voornaam	Ida
80112930401	Borg	Voornaam	Sonia
98031763660	Mc Lachlan	Voornaam	Mylene
25120327055	Wuyts	Voornaam	Maria

1 Lees en verbind eID

2 Voer pincode in en onderteken

3 Klaar

Digitale ondertekening van '748fccdc40f441a78363717b973461b8.pdf'

Welkom

Je staat op het punt het document aan de linkerkant te ondertekenen.

Wanneer je het document hebt gelezen, sluit je kaartlezer aan op de computer, steek de eID-kaart in de kaartlezer en klik op de knop **Ik wil ondertekenen**.

Je tekent het document door je eID pincode in te geven, zorg dat je deze bij de hand hebt.

Let op: na ondertekening kunt u **de ondertekende documenten niet downloaden**.

IK WIL ONDERTEKENEN

Wil je dit document niet tekenen?

Klik op **Weigeren** om het tekenen te weigeren.

WEIGEREN

Om het ondertekende rapport te bekijken klikt u op **'HET VERSLAG DOWNLOADEN'**.

ibz

Europese, federale en regionale verkiezingen van 9 juni 2024

TERUG

Letterwoord : mmm Titel van het pakket : Lijst mmm 1

IBZCKC11002002 - Gemeente : Antwerpen

Pakket

Ondertekenaars

Letterwoord \*

mmm

Titel van het pakket

Lijst mmm 1

Gegevens van de indiener van het pakket handtekeningen

Achternaam \*

Janssen

Voornamen \*

Jan


RR nummer \*


71020429622

Datum en tijd van aanmaak



29/01/2024 11:45

HET VERSLAG DOWNLOADEN

Zolang een rapport niet ondertekend is, is het mogelijk om het te verwijderen door op het  icoon te klikken. Eenmaal het rapport werd ondertekend is het enkel nog mogelijk om het weer te geven en de inhoud af te drukken.

Een andere manier om het rapport te visualiseren is via het openen van het overzichtsscherm van de pakketten door te klikken op het  icoon. Het rapport zal gedownload worden op uw pc.

Eenmaal het pakket werd gevalideerd en ondertekend, zal de status van het pakket veranderen van **'IN VERWERKING'** naar **'ONDERTEKEND'**.

IN VERWERKING	eee - eee	IBZEUL12025 001 (7) <input checked="" type="checkbox"/>	27/09/2023 11:48	
ONDERTEKEND	LIJST ABC - Lijst ABC	IBZCKC11002 00008 (1) <input type="checkbox"/>	27/09/2023 12:21	



Naam  
 Voornaam  
 27/09/23 10:29

27/09/2023 12:28  
 1 / 1

Gemeente Turnhout

VERKIEZING VAN DE KAMER VAN VOLKSVERTEGENWOORDIGERS VAN 9 juni 2024  
 Ontvangstbewijs van de certificering door een gemeente van de handgeschreven handtekening van de kiezer  
 Batch identificatienummer: IBZCKC11002 00008

Lettenwoord	LIJST ABC
Benaming van de batch	Lijst ABC
Voordracht identificatienummer	
Naam van de indiener	Vervoort
Voornaam van de indiener	Roger
Rijksregisternummer van de indien	55022144693
Tijdstempel	27/09/2023 - 12:21

Samenstelling van de batch (1)
 

Naam van de ondertekenende kiezer	Voornaam
-----------------------------------	----------



### **BELANGRIJK**

Dit bevestigingsrapport print u af en voegt u toe aan het pakket met papieren handtekeningen.

In het geval dat een pakket **niet** kon gelinkt worden aan een al in het drop-down menu aanwezige kandidatenlijst, bezorgt u het rapport samen met de handtekeningen terug aan de vertegenwoordiger van de lijst. Deze persoon zal al deze documenten officieel moeten indienen in het kieskringhoofdbureau.

In het geval dat een pakket **wel** kon gelinkt worden aan een al in het drop-down menu aanwezige kandidatenlijst, zal de toepassing het pakket handtekeningen automatisch aan die lijst linken. De vertegenwoordiger van de lijst moet niets meer komen ophalen, en verzendt u alle handtekeningen en de bijhorende rapporten naar de kieskringhoofdbureaus.

Voor meer info, raadpleegt u de uitgebreide instructies van FOD Binnenlandse Zaken.

EINDE van het Document